

# 蜂巢添汇纯债债券型证券投资基金

## 2024 年第 1 季度报告

2024 年 03 月 31 日

基金管理人:蜂巢基金管理有限公司

基金托管人:江苏银行股份有限公司

报告送出日期:2024 年 04 月 20 日

## § 1 重要提示

基金管理人的董事会及董事保证本报告所载资料不存在虚假记载、误导性陈述或重大遗漏，并对其内容的真实性、准确性和完整性承担个别及连带的法律责任。

基金托管人江苏银行股份有限公司根据本基金合同规定，于2024年04月18日复核了本报告中的财务指标、净值表现、利润分配情况、财务会计报告、投资组合报告等内容，保证复核内容不存在虚假记载、误导性陈述或者重大遗漏。

基金管理人承诺以诚实信用、勤勉尽责的原则管理和运用基金资产，但不保证基金一定盈利。

基金的过往业绩并不代表其未来表现。投资有风险，投资者在作出投资决策前应仔细阅读本基金的招募说明书及其更新。

本报告中财务资料未经审计。

本报告期自2024年01月01日起至2024年03月31日止。

## § 2 基金产品概况

基金简称	蜂巢添汇纯债		
基金主代码	007676		
基金运作方式	契约型开放式		
基金合同生效日	2019年08月12日		
报告期末基金份额总额	2,180,598,133.45份		
投资目标	在严格控制风险并保持良好流动性的基础上，本基金力争获取高于业绩比较基准的投资收益，追求基金资产的长期、稳健、持续增值。		
投资策略	本基金在合同约定的投资范围内，在遵守投资限制的基础上，通过对经济、市场的研究，运用资产配置策略、债券投资组合策略、信用类债券投资策略、资产支持证券投资策略、证券公司短期公司债投资策略、国债期货投资策略等，在有效管理风险的基础上，达成投资目标。		
业绩比较基准	中债综合全价（总值）指数收益率×80%+1年期银行定期存款利率（税后）×20%		
风险收益特征	本基金为债券型基金，预期收益和预期风险高于货币市场基金，但低于混合型基金、股票型基金。		
基金管理人	蜂巢基金管理有限公司		
基金托管人	江苏银行股份有限公司		
下属分级基金的基金简称	蜂巢添汇纯债 A	蜂巢添汇纯债 C	蜂巢添汇纯债 E
下属分级基金的交易代码	007676	007677	020706

报告期末下属分级基金的份额总额	427,573,886.35 份	1,498,610,374.60 份	254,413,872.50 份
下属分级基金的风险收益特征	本基金为债券型基金，预期收益和预期风险高于货币市场基金，但低于混合型基金、股票型基金。	本基金为债券型基金，预期收益和预期风险高于货币市场基金，但低于混合型基金、股票型基金。	本基金为债券型基金，预期收益和预期风险高于货币市场基金，但低于混合型基金、股票型基金。

### § 3 主要财务指标和基金净值表现

#### 3.1 主要财务指标

单位：人民币元

主要财务指标	报告期（2024 年 01 月 01 日-2024 年 03 月 31 日）		
	蜂巢添汇纯债 A	蜂巢添汇纯债 C	蜂巢添汇纯债 E
1. 本期已实现收益	22,761,533.44	2,984,405.97	320,584.33
2. 本期利润	12,688,492.18	2,929,819.32	326,363.91
3. 加权平均基金份额本期利润	0.0309	0.0133	0.0025
4. 期末基金资产净值	452,120,837.83	1,720,550,449.67	269,012,095.51
5. 期末基金份额净值	1.0574	1.1481	1.0574

注：(1) 所述基金业绩指标不包括持有人认购或交易基金的各项费用，计入费用后实际收益水平要低于所列数字；

(2) 本期已实现收益指基金本期利息收入、投资收益、其他收入（不含公允价值变动收益）扣除相关费用后的余额，本期利润为本期已实现收益加上本期公允价值变动收益。

#### 3.2 基金净值表现

##### 3.2.1 基金份额净值增长率及其与同期业绩比较基准收益率的比较

###### 蜂巢添汇纯债 A 净值表现

阶段	净值增长率 ①	净值增长率 标准差②	业绩比较基准 收益率③	业绩比较基准 收益率标准差 ④	①-③	②-④
过去三个月	4.04%	0.18%	1.15%	0.05%	2.89%	0.13%
过去六个月	6.36%	0.13%	1.90%	0.04%	4.46%	0.09%
过去一年	10.65%	0.09%	2.82%	0.04%	7.83%	0.05%
过去三年	21.79%	0.07%	5.67%	0.04%	16.12%	0.03%
自基金合同 生效起至今	26.75%	0.08%	6.67%	0.05%	20.08%	0.03%

###### 蜂巢添汇纯债 C 净值表现

阶段	净值增长率 ①	净值增长率 标准差②	业绩比较基准 收益率③	业绩比较基准 收益率标准差 ④	①-③	②-④
过去三个月	4.02%	0.18%	1.15%	0.05%	2.87%	0.13%
过去六个月	6.33%	0.13%	1.90%	0.04%	4.43%	0.09%
过去一年	10.74%	0.09%	2.82%	0.04%	7.92%	0.05%
过去三年	23.06%	0.08%	5.67%	0.04%	17.39%	0.04%
自基金合同 生效起至今	27.84%	0.09%	6.67%	0.05%	21.17%	0.04%

## 蜂巢添汇纯债 E 净值表现

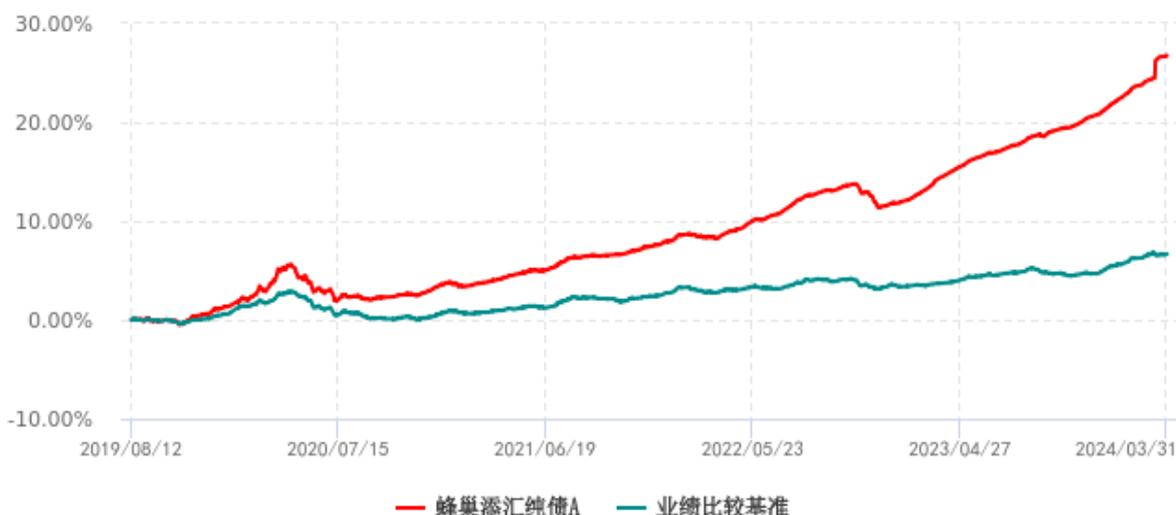
阶段	净值增长率 ①	净值增长率 标准差②	业绩比较基准 收益率③	业绩比较基准 收益率标准差 ④	①-③	②-④
自基金合同 生效起至今	0.28%	0.03%	0.16%	0.03%	0.12%	0.00%

注：(1)本基金于 2024 年 3 月 12 日起增设 E 类基金份额；

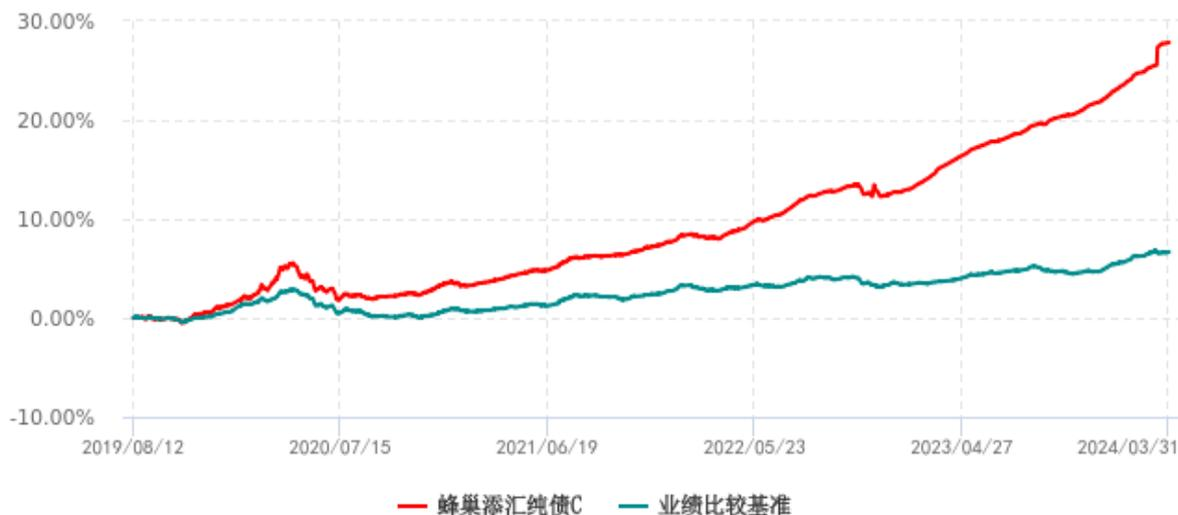
(2)本基金业绩比较基准为：中债综合全价（总值）指数收益率×80%+1 年期银行定期存款利率（税后）×20%。

## 3.2.2 自基金合同生效以来基金累计净值增长率变动及其与同期业绩比较基准收益率变动的比较

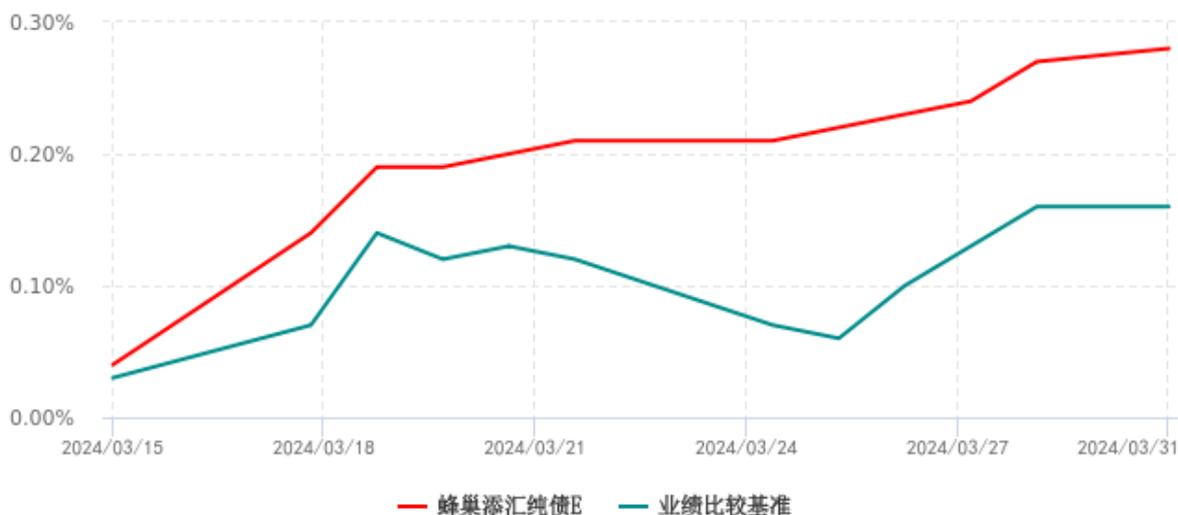
蜂巢添汇纯债A累计净值增长率与业绩比较基准收益率历史走势对比图  
(2019年08月12日-2024年03月31日)



蜂巢添汇纯债C累计净值增长率与业绩比较基准收益率历史走势对比图  
(2019年08月12日-2024年03月31日)



蜂巢添汇纯债E累计净值增长率与业绩比较基准收益率历史走势对比图  
(2024年03月15日-2024年03月31日)



注：（1）本基金合同生效日为 2019 年 8 月 12 日，本基金于 2024 年 3 月 12 日增设 E 类基金份额，E 类份额自 2024 年 3 月 15 日起开始有份额。

（2）根据基金合同规定，自基金合同生效之日起 6 个月内，基金各项资产配置比例需符合基金合同要求。截至建仓期末和本报告期末，本基金的资产配置符合基金合同的相关要求。

### 3.3 其他指标

注：无。

## § 4 管理人报告

## 4.1 基金经理（或基金经理小组）简介

姓名	职务	任本基金的基金经理期限		证券从业年限	说明
		任职日期	离任日期		
廖新昌	本基金基金经理，公司副总经理、投资总监	2019-08-12	-	27 年	廖新昌先生，硕士研究生，特许金融分析师（CFA），曾在广发银行从事外汇、债券、衍生产品交易和资产组合管理等工作，2014 年 1 月任广发银行金融市场部副总经理，2014 年 12 月至 2018 年 4 月任广发银行资产管理部副总经理。廖新昌先生曾担任中国银行间市场交易商协会注册专家、中国银行间市场交易商协会自律处分专家和广东省自主发债专家顾问等社会职务。廖新昌先生现担任蜂巢添鑫纯债债券型证券投资基金、蜂巢添汇纯债债券型证券投资基金、蜂巢添幂中短债债券型证券投资基金、蜂巢丰业纯债一年定期开放债券型发起式证券投资基金、蜂巢丰鑫纯债一年定期开放债券型发起式证券投资基金基金经理。
王宏	本基金基金经理	2022-05-11	-	9 年	王宏先生，厦门大学金融工程硕士。2015 年加入华福证券固定收益总部，负责债券投资交易等工作。2020 年 12 月加入蜂巢基金管理有限公司基金投资部，现任蜂巢添幂中短债债券型证券投资基金、蜂巢丰鑫纯债一年定期开放债券型发起式证券投资基金、蜂巢添汇纯债债券型证券投资基金、蜂巢中债 1-5 年政策性金融债指数证券投资基金、蜂巢丰裕债券型证券投资基金、蜂巢丰启一年定期开放债券型发起式证券投资基金、蜂巢丰旭债券型证券投资基金的基金经理。
李磊	本基金基金经理助理	2023-	-	7 年	李磊先生，上海外国语大学国

		06-08			际贸易学硕士，具有 6 年金融从业经验，2016 年加入德邦证券固定收益部，2017 年加入国盛证券固定收益部，2020 年加入蜂巢基金管理有限公司。
--	--	-------	--	--	---

注：(1)基金的首任基金经理，其“任职日期”为基金合同生效日，其“离职日期”为根据公司决议确定的解聘日期；

(2)非首任基金经理，其“任职日期”和“离任日期”分别指根据公司决议确定的聘任日期和解聘日期。

#### 4.1.1 期末兼任私募资产管理计划投资经理的基金经理同时管理的产品情况

注：无

#### 4.2 管理人对报告期内本基金运作合规守信情况的说明

本报告期内，本基金管理人严格遵守《中华人民共和国证券投资基金法》《公开募集证券投资基金销售机构监督管理办法》《公开募集证券投资基金运作管理办法》《公开募集开放式证券投资基金流动性风险管理规定》、基金合同和其他有关法律法规、监管部门的相关规定，依照诚实信用、勤勉尽责、安全高效的原则管理和运用基金资产，在认真控制投资风险的基础上，为基金份额持有人谋求最大利益，没有发生损害基金份额持有人利益的行为。

#### 4.3 公平交易专项说明

##### 4.3.1 公平交易制度的执行情况

本报告期内，本基金管理人严格执行《证券投资基金管理公司公平交易制度指导意见》和公司公平交易方面的相关制度。本报告期内，不存在损害投资者利益的不公平交易行为。

##### 4.3.2 异常交易行为的专项说明

本报告期内，本基金管理人严格执行公司异常交易监控与报告相关制度，未发现本基金存在异常交易情况。本报告期内，基金管理人管理的所有投资组合参与的交易所公开竞价同日反向交易成交较少的单边交易量均未出现超过该证券当日交易量的 5%的情况。

#### 4.4 报告期内基金的投资策略和运作分析

虽然一季度市场影响因素有降准降息预期、股票市场偏弱、两会政策不及预期及资金面等，但我们理解一季度收益率下行的核心逻辑在于市场对基本面修复预期偏弱，叠加一季度供给不足，导致债券一有反弹就有大量配置盘，收益率呈现出明显的易下难上，长债表现比短债更好，利率曲线明显变平。

从近期债券市场表现看，配置需求偏强依然主导了近期债券市场，后续市场焦点在于银行降低存款利率和债券发行供给。考虑到当前银行利差极低，银行依然有降低存款利率的需求，从 2023 年

二季度以来大行每季度都有降低存款利率，2024 年二季度依然有降低存款利率的概率，有利于债券市场。在债券发行方面，虽然近期财政部增加了每期债券发行规模，但考虑到 4 月到期国债达 1.2 万亿，国债净供给有限，且当前机构配置压力较大，预期短期对债券市场影响有限，5 月因到期量较少，在发行量增加的情况下有一定的供给压力，需要防范。信用债方面，根据统计，每年 4 月份理财规模都季节性增加，对二永债和信用债都有一定配置需求，叠加近期短端利率债大幅下行，中高等级信用利差较宽，均有利于信用债。综上，站在当下时点，我们对债券市场依然较为乐观，本产品将维持中高久期运作，但考虑到央行对长期债券收益率的关注，我们将规避超长债券。

#### 4.5 报告期内基金的业绩表现

截至报告期末蜂巢添汇纯债 A 基金份额净值为 1.0574 元，本报告期内，该类基金份额净值增长率为 4.04%，同期业绩比较基准收益率为 1.15%；截至报告期末蜂巢添汇纯债 C 基金份额净值为 1.1481 元，本报告期内，该类基金份额净值增长率为 4.02%，同期业绩比较基准收益率为 1.15%；截至报告期末蜂巢添汇纯债 E 基金份额净值为 1.0574 元，本报告期内，该类基金份额净值增长率为 0.28%，同期业绩比较基准收益率为 0.16%。

#### 4.6 报告期内基金持有人数或基金资产净值预警说明

本基金本报告期内未出现连续 20 个工作日基金份额持有人数量不满 200 人或者基金资产净值低于 5000 万元的情形。

### § 5 投资组合报告

#### 5.1 报告期末基金资产组合情况

序号	项目	金额(元)	占基金总资产的比例 (%)
1	权益投资	-	-
	其中：股票	-	-
2	基金投资	-	-
3	固定收益投资	2,492,163,607.73	92.61
	其中：债券	2,492,163,607.73	92.61
	资产支持证券	-	-
4	贵金属投资	-	-
5	金融衍生品投资	-	-
6	买入返售金融资产	135,061,084.88	5.02
	其中：买断式回购的买入返售金融资产	-	-
7	银行存款和结算备付金合计	3,057,730.40	0.11
8	其他资产	60,621,270.81	2.25
9	合计	2,690,903,693.82	100.00

## 5.2 报告期末按行业分类的股票投资组合

### 5.2.1 报告期末按行业分类的境内股票投资组合

注：本基金本报告期末未持有股票。

### 5.2.2 报告期末按行业分类的港股通投资股票投资组合

注：本基金本报告期末未持有通过港股通机制投资的港股。

## 5.3 报告期末按公允价值占基金资产净值比例大小排序的前十名股票投资明细

注：本基金本报告期末未持有股票。

## 5.4 报告期末按债券品种分类的债券投资组合

序号	债券品种	公允价值(元)	占基金资产净值比例(%)
1	国家债券	404,480.55	0.02
2	央行票据	-	-
3	金融债券	1,357,335,494.42	55.59
	其中：政策性金融债	131,781,453.55	5.40
4	企业债券	67,780,586.41	2.78
5	企业短期融资券	101,480,406.16	4.16
6	中期票据	857,205,450.73	35.11
7	可转债（可交换债）	-	-
8	同业存单	107,957,189.46	4.42
9	其他	-	-
10	合计	2,492,163,607.73	102.07

## 5.5 报告期末按公允价值占基金资产净值比例大小排序的前五名债券投资明细

序号	债券代码	债券名称	数量(张)	公允价值(元)	占基金资产净值比例(%)
1	2028022	20 民生银行二级	1,300,000	135,666,041.10	5.56
2	1920024	19 贵阳银行二级	1,000,000	104,809,260.27	4.29
3	2028018	20 交通银行二级	1,000,000	103,766,931.51	4.25
4	092280069	22 华夏银行二级资本债 01	1,000,000	103,480,710.38	4.24
5	092280065	22 工行二级资本债 03A	1,000,000	103,329,457.53	4.23

## 5.6 报告期末按公允价值占基金资产净值比例大小排序的前十名资产支持证券投资明细

注：本基金本报告期末未持有资产支持证券。

## 5.7 报告期末按公允价值占基金资产净值比例大小排序的前五名贵金属投资明细

注：本基金本报告期末未持有贵金属。

## 5.8 报告期末按公允价值占基金资产净值比例大小排序的前五名权证投资明细

注：本基金本报告期末未持有权证。

## 5.9 报告期末本基金投资的国债期货交易情况说明

### 5.9.1 本期国债期货投资政策

国债期货作为利率衍生品的一种，有助于管理债券组合的久期、流动性和市场风险。基金管理人将按照相关法律法规的规定，结合对宏观经济形势和政策趋势的判断，根据风险管理的原则，以套期保值为目的，适度运用国债期货，提高投资组合的运作效率。通过构建量化分析体系，对国债期货和现货基差、国债期货的流动性、波动水平、套期保值的有效性等指标进行跟踪监控；通过仓位对冲和无风险套利等操作，在最大限度保证基金资产安全的基础上，力求实现基金资产的长期稳定增值。在投资国债期货时，本基金将首先分析国债期货各合约价格与最便宜可交割券的关系，选择定价合理的国债期货合约，其次，考虑国债期货各合约的流动性情况，最终确定与现货组合的合适匹配，以达到风险管理的目标。

### 5.9.2 报告期末本基金投资的国债期货持仓和损益明细

注：本基金本报告期末未持有国债期货。

### 5.9.3 本期国债期货投资评价

本基金本报告期内未投资国债期货。

## 5.10 投资组合报告附注

### 5.10.1 本基金投资的前十名证券的发行主体本期受到监管部门立案调查或报告编制日前一年内受到公开谴责、处罚的情形说明

本报告期内，本基金投资决策程序符合相关法律法规的要求，本基金投资的前十名证券除以下标的外，其他证券的发行主体未有被监管部门立案调查，不存在报告编制日前一年内受到公开谴责、处罚的情形。

(1) 20 民生银行二级（发行人：中国民生银行股份有限公司）

该证券发行人及其分支机构因未依法履行其他职责多次受到监管机构处罚。

- (2) 22 华夏银行二级资本债 01 (发行人: 华夏银行股份有限公司)  
该证券发行人及其分支机构因未依法履行其他职责多次受到监管机构处罚。
- (3) 22 工行二级资本债 03A (发行人: 中国工商银行股份有限公司)  
该证券发行人及其分支机构因未依法履行其他职责和违规经营多次受到监管机构处罚。
- (4) 20 交通银行二级 (发行人: 交通银行股份有限公司)  
该证券发行人及其分支机构因未依法履行其他职责和违规收费多次受到监管机构处罚。
- (5) 19 贵阳银行二级 (发行人: 贵阳银行股份有限公司)  
该证券发行人及其分支机构因未依法履行其他职责多次受到监管机构处罚。
- (6) 24 兴业银行 CD046 (发行人: 兴业银行股份有限公司)  
该证券发行人及其分支机构因未依法履行其他职责多次受到监管机构处罚。
- (7) 20 招商银行永续债 01 (发行人: 招商银行股份有限公司)  
该证券发行人及其分支机构因未依法履行其他职责多次受到监管机构处罚。
- (8) 20 浦发银行二级 01 (发行人: 上海浦东发展银行股份有限公司)  
该证券发行人及其分支机构因未依法履行其他职责多次受到监管机构处罚。
- (9) 19 农业银行永续债 01 (发行人: 中国农业银行股份有限公司)  
该证券发行人及其分支机构因未依法履行其他职责和违规经营多次受到监管机构处罚。

#### 5.10.2 基金投资的前十名股票超出基金合同规定的备选股票库情况的说明

本基金为纯债基金, 不进行股票投资。

#### 5.10.3 其他资产构成

序号	名称	金额(元)
1	存出保证金	-
2	应收证券清算款	-
3	应收股利	-
4	应收利息	-
5	应收申购款	60,621,270.81
6	其他应收款	-
7	其他	-
8	合计	60,621,270.81

#### 5.10.4 报告期末持有的处于转股期的可转换债券明细

注: 本基金本报告期末未持有可转债。

#### 5.10.5 报告期末前十名股票中存在流通受限情况的说明

注: 本基金本报告期末未持有股票。

#### 5.10.6 投资组合报告附注的其他文字描述部分

由于四舍五入的原因，本报告中涉及比例计算的分项之和与合计项之间可能存在尾差。

## § 6 开放式基金份额变动

单位：份

	蜂巢添汇纯债 A	蜂巢添汇纯债 C	蜂巢添汇纯债 E
报告期期初基金份额总额	468,090,073.33	2,041,159.80	-
报告期期间基金总申购份额	432,475,073.42	1,675,199,884.30	265,132,945.84
减：报告期期间基金总赎回份额	472,991,260.40	178,630,669.50	10,719,073.34
报告期期间基金拆分变动份额（份额减少以“-”填列）	-	-	-
报告期期末基金份额总额	427,573,886.35	1,498,610,374.60	254,413,872.50

## § 7 基金管理人运用固有资金投资本基金情况

### 7.1 基金管理人持有本基金份额变动情况

单位：份

	蜂巢添汇纯债 A	蜂巢添汇纯债 C	蜂巢添汇纯债 E
报告期期初管理人持有的本基金份额	99.42	-	-
报告期期间买入/申购总份额	-	-	-
报告期期间卖出/赎回总份额	-	-	-
报告期期末管理人持有的本基金份额	99.42	-	-
报告期期末持有的本基金份额占基金总份额比例（%）	0.0000	-	-

注：本报告期内，基金管理人未运用固有资金投资本基金。

### 7.2 基金管理人运用固有资金投资本基金交易明细

序号	交易方式	交易日期	交易份额（份）	交易金额（元）	适用费率
1	红利发放	2024-03-08	0	3.68	-
合计			-	3.68	

## § 8 影响投资者决策的其他重要信息

### 8.1 报告期内单一投资者持有基金份额比例达到或超过 20%的情况

投资者类别	报告期内持有基金份额变化情况					报告期末持有基金情况	
	序号	持有基金份额比例达到或者超过 20% 的时间区间	期初份额	申购份额	赎回份额	持有份额	份额占比
机构	1	20240101 - 20240312	468,039,023.3 4	0.00	468,039,023.3 4	0.00	0.00 %
其他	1	20240313	0	675,810.44	0.00	675,810.44	0.03 %
	2	20240313	0	3,627,897.9 8	0.00	3,627,897.9 8	0.17 %
产品特有风险							
<p>1、当基金份额持有人占比过于集中时，可能会因某单一基金份额持有人巨额赎回而引发基金净值剧烈波动的风险；</p> <p>2、若某单一基金份额持有人巨额赎回有可能引发基金的流动性风险，基金管理人可能无法及时变现基金资产以应对基金份额持有人的赎回申请，基金份额持有人可能无法及时赎回持有的全部基金份额；</p> <p>3、当基金份额持有人巨额赎回时，可能会导致基金资产净值出现连续六十个工作日低于 5000 万元的风险，基金可能会面临转换运作方式、与其他基金合并或者终止基金合同等情形；</p> <p>4、当某单一基金份额持有人所持有的基金份额已经达到或超过本基金规模的 50% 或者接受某笔或者某些申购或转换转入申请有可能导致单一投资者持有基金份额的比例达到或者超过 50% 时，本基金管理人可拒绝该持有人对本基金基金份额提出的申购及转换转入申请；</p> <p>5、其他可能的风险。</p>							

## 8.2 影响投资者决策的其他重要信息

本报告期内，基金管理人根据《公开募集证券投资基金信息披露管理办法》的有关规定，在《证券时报》、基金管理人官网以及中国证监会基金电子化信息披露平台进行了如下信息披露：

- 2024 年 01 月 01 日披露了《蜂巢基金管理有限公司旗下基金 2023 年年度基金份额净值公告》；
- 2024 年 01 月 19 日披露了《蜂巢添汇纯债债券型证券投资基金 2023 年第 4 季度报告》；
- 2024 年 03 月 07 日披露了《蜂巢添汇纯债债券型证券投资基金分红公告》；
- 2024 年 03 月 11 日披露了《蜂巢基金管理有限公司关于旗下基金开通转换业务的公告》；
- 2024 年 03 月 12 日披露了《蜂巢基金管理有限公司关于旗下蜂巢添汇纯债债券型证券投资基金增设 E 类基金份额的公告》；
- 2024 年 03 月 12 日披露了《蜂巢添汇纯债债券型证券投资基金基金合同》；
- 2024 年 03 月 12 日披露了《蜂巢添汇纯债债券型证券投资基金托管协议》；
- 2024 年 03 月 12 日披露了《蜂巢添汇纯债债券型证券投资基金招募说明书（更新）2024 年第 1 期》；

9. 2024 年 03 月 12 日披露了《蜂巢添汇纯债债券型证券投资基金产品资料概要更新》；
10. 2024 年 03 月 13 日披露了《蜂巢添汇纯债债券型证券投资基金恢复大额申购、转换转入业务的公告》；
11. 2024 年 03 月 13 日披露了《蜂巢添汇纯债债券型证券投资基金恢复个人投资者申购、转换转入业务的公告》；
12. 2024 年 03 月 14 日披露了《蜂巢添汇纯债债券型证券投资基金 A 类、C 类基金份额限制大额申购、转换转入业务的公告》；
13. 2024 年 03 月 14 日披露了《关于蜂巢添汇纯债债券型证券投资基金提高份额净值精度的公告》；
14. 2024 年 03 月 20 日披露了《关于调整蜂巢添汇纯债债券型证券投资基金 A 类、C 类基金份额大额申购及转换转入业务限制金额的公告》；
15. 2024 年 03 月 28 日披露了《蜂巢添汇纯债债券型证券投资基金 2023 年年度报告》；
16. 2024 年 03 月 30 日披露了《关于调整蜂巢添汇纯债债券型证券投资基金非个人投资者大额申购及转换转入业务限制金额的公告》。

## § 9 备查文件目录

### 9.1 备查文件目录

- 1、中国证监会批准设立蜂巢添汇纯债债券型证券投资基金的文件；
- 2、蜂巢添汇纯债债券型证券投资基金合同；
- 3、蜂巢添汇纯债债券型证券投资基金托管协议；
- 4、蜂巢添汇纯债债券型证券投资基金招募说明书；
- 5、基金管理人业务资格批件、营业执照；
- 6、报告期内披露的各项公告。

### 9.2 存放地点

上海市浦东新区竹林路 101 号陆家嘴基金大厦 10 层。

### 9.3 查阅方式

投资者可登录基金管理人网站([http:// www.hexaamc.com](http://www.hexaamc.com))查阅，或在营业时间内至基金管理人、基金托管人的办公场所免费查阅。

投资者对本报告如有疑问，可拨打客服电话（400-100-3783）咨询本基金管理人。

蜂巢基金管理有限公司

二〇二四年四月二十日